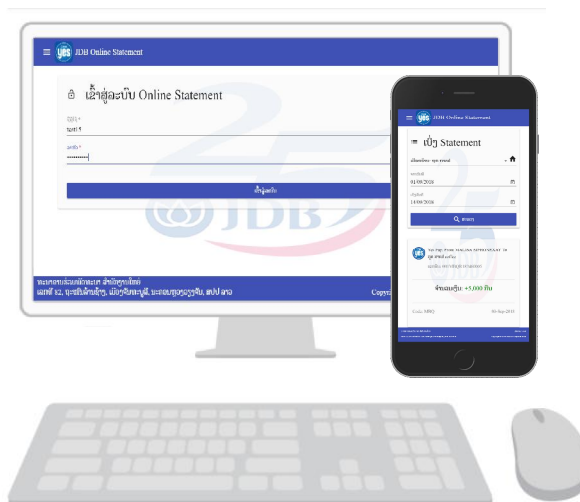




ຄູ່ມືການນຳໃຊ້ JDB Online Statement

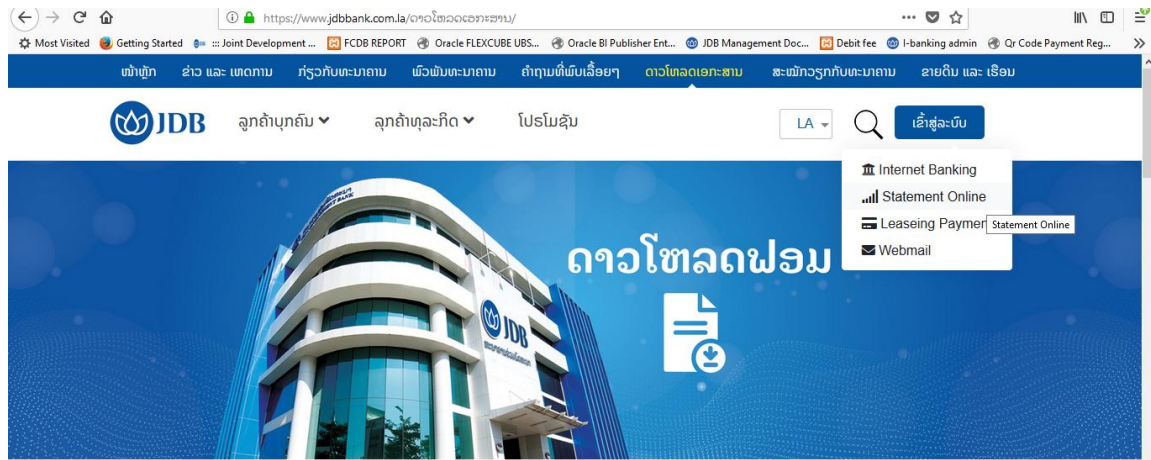


ທະນາຄານຮ່ວມພັດທະນາ
Joint Development Bank



ຄູ່ມືການນຳໃຊ້
JDB Online Statement

- 1.ເຂົ້າໄປທີ່ www.jdbbank.com.la
- 2.ກົດໃສ່ Statement Online



ຄູ່ມືການນຳໃຊ້ JDB Online Statement

ເນື້ອຫາ

1. ພາບລວມຂອງລະບົບ
2. ຈຸດປະສົງຂອງລະບົບ
3. ຂອບເຂດ
4. ປະໂຫຍດ
5. ແນະນຳການນຳໃຊ້

5. ແນະນຳການນຳໃຊ້

5.1 ການເຂົ້າສູ່ລະບົບ



≡ JDB Online Statement

ດີ ເຂົ້າສູ່ລະບົບ Online Statement

ຊື່ຜູ້ໃຊ້ * ①

ລະຫັດ * ②

ເຂົ້າສູ່ລະບົບ ③

ທະນາຄານຮ່ວມພັດທະນາ ສຳນັກງານໃຫຍ່
ເລກທີ 82, ຖະໜົນມ້າວຊ້າງ, ເມືອງຈັນທະບູລີ, ນະຄອນຫຼວງວຽງຈັນ, ສປປ ລາວ

ສາຍໂທລະ: 1499
Copyright © 2018 Joint Development Bank

ຄໍາອະທິບາຍ

1. ປ້ອນຊື່ຜູ້ໃຊ້
2. ປ້ອນລະຫັດ
3. ກົດເຂົ້າສູ່ລະບົບ,
ໃນກໍລະນີທີ່ຜູ້ໃຊ້ບໍ່ໄດ້ປ້ອນຊື່ ແລະ
ລະຫັດ ລະບົບຈະບໍ່ໃຫ້ກົດປຸ່ມເຂົ້າສູ່
ລະບົບ

5. ແນະນຳການນຳໃຊ້

5.1 ການເຂົ້າສູ່ລະບົບ



≡ JDB Online Statement

ດີ ເຂົ້າສູ່ລະບົບ Online Statement

ຊື່ຜູ້ໃຊ້ * ①
test

ລະຫັດ * ②

ເຂົ້າສູ່ລະບົບ ③

ທະນາຄານຮ່ວມພັດທະນາ ສຳນັກງານໃຫຍ່
ເລກທີ 82, ຖະໜົນມ້າວຊ້າງ, ເມືອງຈັນທະບູລີ, ນະຄອນຫຼວງວຽງຈັນ, ສປປ ລາວ

ສາຍໂທລະ: 1499
Copyright © 2018 Joint Development Bank

ຄໍາອະທິບາຍ

1. ປ້ອນຊື່ຜູ້ໃຊ້
2. ປ້ອນລະຫັດ
3. ກົດເຂົ້າສູ່ລະບົບ,
ເມື່ອຜູ້ໃຊ້ປ້ອນຂໍ້ມູນສຳເລັດແລ້ວ
ສາມາດກົດປຸ່ມເຂົ້າສູ່ລະບົບໄດ້

5. ແນະນຳການນຳໃຊ້

5.1 ການເຂົ້າສູ່ລະບົບ



ເຂົ້າສູ່ລະບົບ Online Statement

username *

test

password *

kd71460128212345678

ເຂົ້າລະບົບ

ຄຳອະທິບາຍ


- ## 1. ສາມາດກົດປຸ່ມເພື່ອສະແດງລະຫັດຜ່ານ

5. ແນະນຳການນຳໃຊ້

5.1 ການເຂົ້າສູ່ລະບົບ




JDBS Online Statement


ខ្មែរស្តង់ដារ Online Statement


ឈ្មោះ *



កូដធាតុបាតបង្គោលឈ្នួល

1

ឈ្មោះ *



កូដធាតុបាតឈ្មោះបាត

2

បទប្បញ្ញត្តិរបស់ធនាគារ ជាតិកម្ពុជា/IDB

លេខ: 82, ចុះចំណុចលេខ ១១, ផ្លូវលេខ ១១១, ភូមិបឹងកក់, រាជធានីភ្នំពេញ, កម្ពុជា

Copyright © 2018 Joint Development Bank

ຄໍາອະທິບາຍ

1. ជើងថ្មីឌុបប៉ោនឌុបថ្មីថ្មីថ្មី ចុះ ប៉ោនឌុបថ្មីថ្មីថ្មីថ្មីថ្មីថ្មីថ្មី
2. ជើងថ្មីឌុបប៉ោនឌុបថ្មីថ្មីថ្មីថ្មីថ្មីថ្មីថ្មី ចុះ ប៉ោនឌុបថ្មីថ្មីថ្មីថ្មីថ្មីថ្មីថ្មី

5. ແນະນຳການນຳໃຊ້

5.1 ການເຂົ້າສູ່ລະບົບ

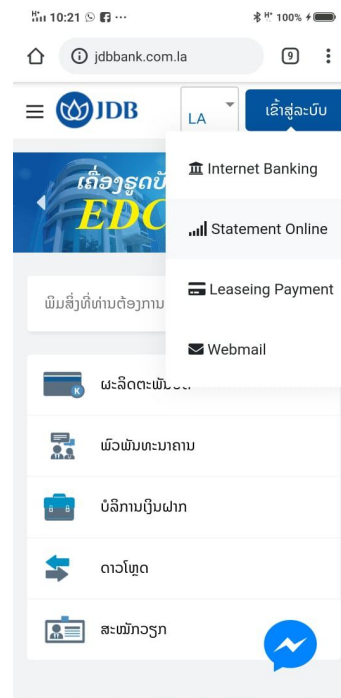


ຄຳອະທິບາຍ

1. ເມື່ອຜູ້ໃຊ້ປ້ອນຊື່ຜູ້ໃຊ້ ແລະ ລະຫັດຜ່ານທີ່ບໍ່ຖືກຕ້ອງໃສ່ຈະປະກົດຂໍ້ມຄວາມຂຶ້ນມາດັ່ງຮູບ

1. ເຂົ້າໄປທີ່
www.jdbbank.com.la ໃນ
Browser ຂອງ Mobile.

2. ກົດໃສ່ Statement Online.



5. ແນະນຳການນຳໃຊ້

5.1 ການເຂົ້າສູ່ລະບົບ (Mobile)



ຄຳອະທິບາຍ

1. ປ້ອນຊື່ຜູ້ໃຊ້
2. ປ້ອນລະຫັດ
3. ກົດເຂົ້າສູ່ລະບົບ,
ໃນກໍລະນີທີ່ຜູ້ໃຊ້ບໍ່ໄດ້ປ້ອນຊື່ ແລະ
ລະຫັດ ລະບົບຈະບໍ່ໃຫ້ກົດປຸ່ມເຂົ້າສູ່
ລະບົບ

5. ແນະນຳການນຳໃຊ້

5.1 ການເຂົ້າສູ່ລະບົບ (Mobile)



ຄຳອະທິບາຍ

1. ປ້ອນຊື່ຜູ້ໃຊ້
2. ປ້ອນລະຫັດ
3. ກົດເຂົ້າສູ່ລະບົບ,
ເມື່ອຜູ້ໃຊ້ປ້ອນຂໍ້ມູນສຳເລັດແລ້ວ
ສາມາດກົດປຸ່ມເຂົ້າສູ່ລະບົບໄດ້

5. ແນະນຳການນຳໃຊ້

5.1 ການເຂົ້າສູ່ລະບົບ (Mobile)



ຄຳອະທິບາຍ

1. ສາມາດກົດປຸ່ມເພື່ອສະແດງລະຫັດຜ່ານ

5. ແນະນຳການນຳໃຊ້

5.1 ການເຂົ້າສູ່ລະບົບ (Mobile)

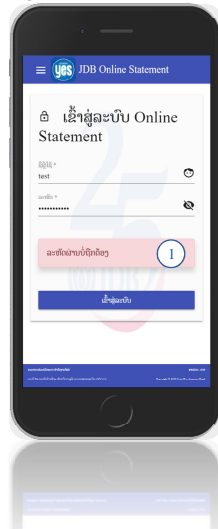


ຄຳອະທິບາຍ

1. ເມື່ອຜູ້ໃຊ້ປ້ອນຊື່ຜູ້ໃຊ້ໃສ່ ຈະປະກົດຂໍ້ມຄວາມຂຶ້ນມາດັ່ງຮູບ
2. ເມື່ອຜູ້ໃຊ້ປ້ອນລະຫັດຜ່ານໃສ່ ຈະປະກົດຂໍ້ມຄວາມຂຶ້ນມາດັ່ງຮູບ

5. ແນະນຳການນຳໃຊ້

5.1 ການເຂົ້າສູ່ລະບົບ (Mobile)

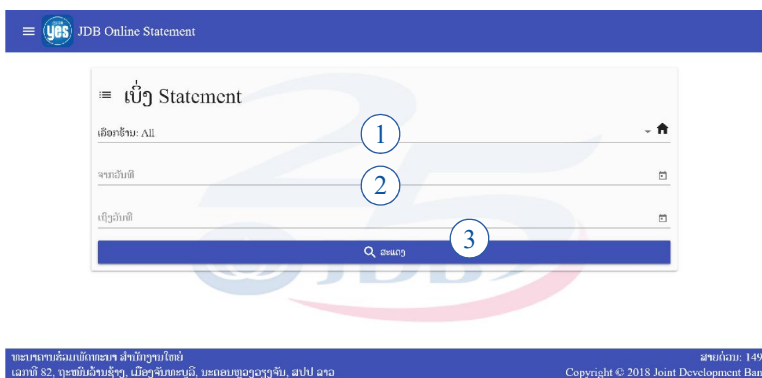


ຄໍາອະທິບາຍ

1. ເມື່ອຜູ້ໃຊ້ປ້ອນຊື່ຜູ້ໃຊ້ ແລະ ລະຫັດຜ່ານທີ່ບໍ່ຖືກຕ້ອງໃສ່, ຫຼັງຈາກກົດປຸ່ມເຂົ້າສູ່ລະບົບຈະປະກົດຂໍ້ມຄວາມຂຶ້ນມາດັ່ງຮູບ

5. ແນະນຳການນຳໃຊ້

5.2 ເບິ່ງ Statement ຂອງເຈົ້າຂອງຮ້ານ



ຄໍາອະທິບາຍ

ໜ້າກາເບິ່ງ Statement ຂອງເຈົ້າຂອງຮ້ານ

5. ແນະນຳການນຳໃຊ້

5.2 ເບິ່ງ Statement ຂອງເຈົ້າຂອງຮ້ານ



ຄໍາອະທິບາຍ

1. ເລືອກສາຂາທັງໝົດ ຫຼື ເລືອກສະເພາະຮ້ານໃດຮ້ານໜຶ່ງກໍໄດ້

5. ແນະນຳການນຳໃຊ້

5.2 ເບິ່ງ Statement ຂອງເຈົ້າຂອງຮ້ານ



ຄໍາອະທິບາຍ

1. ເລືອກວັນເລີ່ມຕົ້ນ ແລະ ວັນສິ້ນສຸດ

**ໝາຍເຫດ: ສາມາດເລືອກໄດ້ຍ້ອນ
ຫຼັງບໍ່ເກີນ 3 ເດືອນ**

5. ແນະນຳການນຳໃຊ້

5.2 ເບິ່ງ Statement ຂອງເຈົ້າຂອງຮ້ານ



ຄໍາອະທິບາຍ

1. ຫຼັງຈາກທີ່ເລືອກຂໍ້ມູນທ່ານຕ້ອງການແລ້ວ, ກົດທີ່ປຸ່ມ “ສະແດງ” ເພື່ອເບິ່ງ Statement ຂອງທ່ານ

5. ແນະນຳການນຳໃຊ້

5.2 ເບິ່ງ Statement ຂອງເຈົ້າຂອງຮ້ານ



No.	ວັນທີ	ແຕກຢືນຢັ້ງ	ລາຍລະອຽດ	ລະຫັດ	ປະເພດ	ຈຳນວນເງິນ
1	03-Sep-2018		Yes Pay: From ທະນາຄານຮ່ວມມືພັດທະນາ To ການກາງຄະນະ	MBQ	Credit	+5,000 ກີບ
2	06-Sep-2018		Yes Pay: From ທະນາຄານຮ່ວມມືພັດທະນາ To ການກາງຄະນະ	MBQ	Credit	+5,000 ກີບ

ຄໍາອະທິບາຍ

1. ຫຼັງຈາກກົດປຸ່ມສະແດງ, ຈະປະກົດ Statement ຂອງທ່ານດັ່ງຮູບ

5. ແນະນຳການນຳໃຊ້

5.2 ເບິ່ງ Statement ຂອງເຈົ້າຂອງຮ້ານ



JDB Online Statement

3	07-Sep-2018	Yes Pay: From ສາມາດ ກາຟ ເກຼດ coffee	To ກາຟ	MBQ	Credit	+5,000 ກີບ
4	12-Sep-2018	Yes Pay: From ສາມາດ ກາຟ ເກຼດ coffee	To ກາຟ	MBQ	Credit	+5,000 ກີບ
ລວມ Debit:						-0 ກີບ
ລວມ Credit:						+20,000 ກີບ
ລວມເງິນທີ່ໄດ້:						20,000 ກີບ

ພິມ 1

ພາສາລາວ: 149

Copyright © 2018 Joint Development Bank

ຄໍາອະທິບາຍ

1. ທ່ານສາມາດພິມ Statement ຂອງທ່ານໄດ້ເລີຍ

5. ແນະນຳການນຳໃຊ້

5.2 ເບິ່ງ Statement ຂອງເຈົ້າຂອງຮ້ານ



2/14/2018

Statement ຂອງທ່ານ ກາຟ ເກຼດ coffee ຕາມ ວັນທີ 01-Sep-2018 ຫາວັນທີ 14-Sep-2018



Statement ຂອງຮ້ານ ກາຟ ເກຼດ ສາຂາ ທັງໝົດ

ຈາກວັນທີ 01-Sep-2018 ເຖິງວັນທີ 14-Sep-2018

No.	ວັນທີ	ເວທີສິດທິ	ວັນທີສິດທິ	ເວທີ	ປະເພດ	ຈຳນວນ
1	03-Sep-2018	Yes Pay: From ສາມາດ ກາຟ ເກຼດ coffee	To ກາຟ	MBQ	Credit	+5,000 ກີບ
2	04-Sep-2018	Yes Pay: From ສາມາດ ກາຟ ເກຼດ coffee	To ກາຟ	MBQ	Credit	+5,000 ກີບ
3	07-Sep-2018	Yes Pay: From ສາມາດ ກາຟ ເກຼດ coffee	To ກາຟ	MBQ	Credit	+5,000 ກີບ
4	10-Sep-2018	Yes Pay: From ສາມາດ ກາຟ ເກຼດ coffee	To ກາຟ	MBQ	Credit	+5,000 ກີບ
ລວມ Debit:						-0 ກີບ
ລວມ Credit:						+20,000 ກີບ
ລວມເງິນທີ່ໄດ້:						20,000 ກີບ

ຄໍາອະທິບາຍ

1. Statement ຂອງທ່ານຫຼັງຈາກພິມອອກມາແລ້ວ

5. ແນະນຳການນຳໃຊ້

5.2 ເບິ່ງ Statement ຂອງເຈົ້າຂອງຮ້ານ (Mobile)



ຄໍາອະທິບາຍ

ໜ້າການເບິ່ງ Statement ຂອງເຈົ້າຂອງຮ້ານ

5. ແນະນຳການນຳໃຊ້

5.2 ເບິ່ງ Statement ຂອງເຈົ້າຂອງຮ້ານ (Mobile)

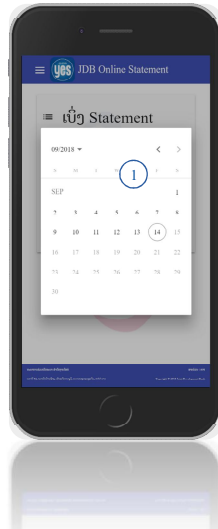


ຄໍາອະທິບາຍ

1. ເລືອກສາຂາທັງໝົດ ຫຼື ເລືອກສະເພາະຮ້ານໃດຮ້ານໜຶ່ງກໍໄດ້

5. ແນະນຳການນຳໃຊ້

5.2 ເບິ່ງ Statement ຂອງເຈົ້າຂອງຮ້ານ (Mobile)



ຄໍາອະທິບາຍ

1. ເລືອກວັນເລີ່ມຕົ້ນ ແລະ ວັນສິ້ນ

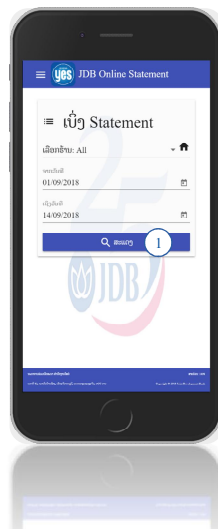
ສຸດ

ໝາຍເຫດ: ສາມາດເລືອກໄດ້ຍ້ອນ

ຫຼັງບໍ່ເກີນ 3 ເດືອນ

5. ແນະນຳການນຳໃຊ້

5.2 ເບິ່ງ Statement ຂອງເຈົ້າຂອງຮ້ານ (Mobile)



ຄໍາອະທິບາຍ

1. ຫຼັງຈາກທີ່ເລືອກຂໍ້ມູນທີ່ທ່ານ

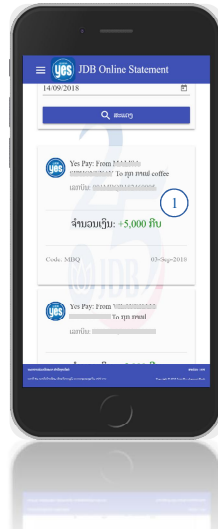
ຕ້ອງການແລ້ວ, ກົດທີ່ປຸ່ມ

“ສະແດງ” ເພື່ອເບິ່ງ

Statement ຂອງທ່ານ

5. ແນະນຳການນຳໃຊ້

5.2 ເບິ່ງ Statement ຂອງເຈົ້າຂອງຮ້ານ (Mobile)



ຄໍາອະທິບາຍ

1. ຫຼັງຈາກກົດປຸ່ມສະແດງ, ຈະປະກົດ Statement ຂອງທ່ານດັ່ງຮູບ

5. ແນະນຳການນຳໃຊ້

5.2 ເບິ່ງ Statement ຂອງເຈົ້າຂອງຮ້ານ (Mobile)



ຄໍາອະທິບາຍ

1. ເລື່ອນລົງມາລຸ່ມສຸດຈະປະກົດເຫັນສ່ວນສະຫຼຸບຂອງ Statement

5. ແນະນຳການນຳໃຊ້

5.3 ເບິ່ງ Statement ຂອງພະນັກງານປະຈຳສາຂາ



ຄຳອະທິບາຍ

ໜ້າການເບິ່ງ Statement ຂອງ
ພະນັກງານປະຈຳສາຂາ

5. ແນະນຳການນຳໃຊ້

5.3 ເບິ່ງ Statement ຂອງພະນັກງານປະຈຳສາຂາ



ຄຳອະທິບາຍ

1. ເລືອກວັນເລີ່ມຕົ້ນ ແລະ ວັນສິ້ນສຸດ

ໝາຍເຫດ: ສາມາດເລືອກໄດ້ຂ້ອນ
ໜຶ່ງບໍ່ເກີນ 3 ເດືອນ

5. ແນະນຳການນຳໃຊ້

5.3 ເບິ່ງ Statement ຂອງພະນັກງານປະຈຳສາຂາ



ເບິ່ງ Statement

ຈາກວັນທີ: 01/09/2018

ເຖິງວັນທີ: 14/09/2018

ສະແດງ

1

ທະນາຄານຮ່ວມມືພັດທະນາ ສຳນັກງານໃຫຍ່
ເລກທີ 82, ຖະໜົນລ້ານຊ້າງ, ເມືອງຈັນທະບູລີ, ນະຄອນຫຼວງວຽງຈັນ, ສປປ ລາວ

ສາຍໂທລະ: 1499
Copyright © 2018 Joint Development Bank

ຄໍາອະທິບາຍ

1. ຫຼັງຈາກທີ່ເລືອກວັນທີທີ່ທ່ານຕ້ອງການແລ້ວ, ກົດທີ່ປຸ່ມ “ສະແດງ” ເພື່ອເບິ່ງ Statement ຂອງທ່ານ

5. ແນະນຳການນຳໃຊ້

5.3 ເບິ່ງ Statement ຂອງພະນັກງານປະຈຳສາຂາ



ເບິ່ງ Statement

ຈາກວັນທີ: 14/09/2018

ເຖິງວັນທີ: 14/09/2018

ສະແດງ

No.	ວັນທີ	ເລກທີເຮືອງສົ່ງ	ລາຍລະອຽດ	ລະຫັດ	ປະເພດ	ຈຳນວນເງິນ
1	03-Sep-2018	00000000000000000000	Yes Pay: From ທະນາຄານຮ່ວມມືພັດທະນາ To ກຸກກາທິຄະດີ	MBQ	Credit	+5,000 ກີບ
2	06-Sep-2018	00000000000000000000	Yes Pay: From ທະນາຄານຮ່ວມມືພັດທະນາ To ກຸກກາທິຄະດີ	MBQ	Credit	+5,000 ກີບ

1

ທະນາຄານຮ່ວມມືພັດທະນາ ສຳນັກງານໃຫຍ່
ເລກທີ 82, ຖະໜົນລ້ານຊ້າງ, ເມືອງຈັນທະບູລີ, ນະຄອນຫຼວງວຽງຈັນ, ສປປ ລາວ

ສາຍໂທລະ: 1499
Copyright © 2018 Joint Development Bank

ຄໍາອະທິບາຍ

1. ຫຼັງຈາກກົດປຸ່ມສະແດງ, ຈະປະກົດ Statement ຂອງທ່ານດັ່ງຮູບ

5. ແນະນຳການນຳໃຊ້

5.3 ເບິ່ງ Statement ຂອງພະນັກງານປະຈຳສາຂາ



JDB Online Statement

3	07-Sep-2018	Yes Pay: From ສະໜັບສະໜູນ To ກຸກກາລີ coffee	MBQ	Credit	+5,000 ກີບ
4	12-Sep-2018	Yes Pay: From ສະໜັບສະໜູນ To ກຸກກາລີ ສິນຄ້າ	MBQ	Credit	+5,000 ກີບ
ລວມ Debit:					-0 ກີບ
ລວມ Credit:					+20,000 ກີບ
ລວມເງິນທີ່ໄດ້:					20,000 ກີບ

ພິມ 1

ທະນາຄານຮ່ວມພັດທະນາ ສຳນັກງານໃຫຍ່
ເລກທີ 82, ຖະໜົນລ້ານຊ້າງ, ເມືອງຈັນທະບູລີ, ນະຄອນຫຼວງວຽງຈັນ, ສປປ ລາວ

ສາຍໂທລະ: 149
Copyright © 2018 Joint Development Bank

ຄຳອະທິບາຍ

1. ທ່ານສາມາດພິມ Statement ຂອງທ່ານໄດ້ເລີຍ

5. ແນະນຳການນຳໃຊ້

5.3 ເບິ່ງ Statement ຂອງພະນັກງານປະຈຳສາຂາ



9/14/2018 Statement ສະໜັບສະໜູນ ກຸກກາລີ ຕັ້ງແຕ່ວັນທີ 01-Sep-2018 ເຖິງວັນທີ 14-Sep-2018

JDB ທະນາຄານຮ່ວມພັດທະນາ

Statement ຂອງຮ້ານ ກຸກກາລີ
ຈາກວັນທີ 01-Sep-2018 ເຖິງວັນທີ 14-Sep-2018

No.	ວັນທີ	ເລກທີສັງລວມ	ລາຍລະອຽດ	ເອກະຊົນ	ປະເພດ	ຈຳນວນເງິນ
1	03-Sep-2018	00000000000000000000	Yes Pay: From ສະໜັບສະໜູນ To ກຸກກາລີ coffee	MBQ	Credit	+5,000 ກີບ
2	08-Sep-2018	00000000000000000000	Yes Pay: From ສະໜັບສະໜູນ To ກຸກກາລີ	MBQ	Credit	+5,000 ກີບ
3	07-Sep-2018	00000000000000000000	Yes Pay: From ສະໜັບສະໜູນ To ກຸກກາລີ coffee	MBQ	Credit	+5,000 ກີບ
4	12-Sep-2018	00000000000000000000	Yes Pay: From ສະໜັບສະໜູນ To ກຸກກາລີ ສິນຄ້າ	MBQ	Credit	+5,000 ກີບ
ລວມ Debit:						-0 ກີບ
ລວມ Credit:						+20,000 ກີບ
ລວມເງິນທີ່ໄດ້:						20,000 ກີບ

1

ຄຳອະທິບາຍ

1. Statement ຂອງທ່ານຫຼັງຈາກພິມອອກມາແລ້ວ

5. ແນະນຳການນຳໃຊ້

5.3 ເບິ່ງ Statement ຂອງ ຂອງພະນັກງານປະຈຳສາຂາ(Mobile)

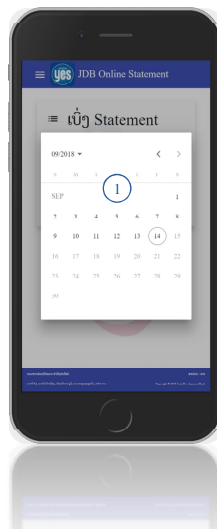


ຄຳອະທິບາຍ

ໜ້າການເບິ່ງ Statement ຂອງ
ພະນັກງານປະຈຳສາຂາ

5. ແນະນຳການນຳໃຊ້

5.3 ເບິ່ງ Statement ຂອງ ຂອງພະນັກງານປະຈຳສາຂາ(Mobile)




ຄຳອະທິບາຍ

1. ເລືອກວັນເລີ່ມຕົ້ນ ແລະ ວັນສິ້ນ
ສຸດ

ໝາຍເຫດ: ສາມາດເລືອກໄດ້ຍ້ອນ
ຫຼັງບໍ່ເກີນ 3 ເດືອນ

5. ແນະນຳການນຳໃຊ້

5.3 ເບິ່ງ Statement ຂອງ ຂອງພະນັກງານປະຈຳສາຂາ(Mobile)

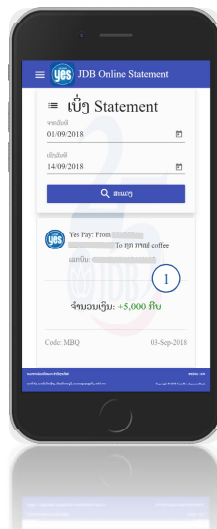


ຄໍາອະທິບາຍ

1. ຫຼັງຈາກທີ່ເລືອກຂໍ້ມູນທີ່ທ່ານຕ້ອງການແລ້ວ, ກົດທີ່ປຸ່ມ “ສະແດງ” ເພື່ອເບິ່ງ Statement ຂອງທ່ານ

5. ແນະນຳການນຳໃຊ້

5.3 ເບິ່ງ Statement ຂອງ ຂອງພະນັກງານປະຈຳສາຂາ(Mobile)

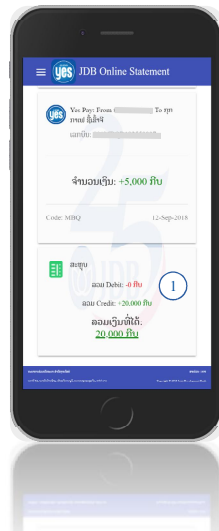


ຄໍາອະທິບາຍ

1. ຫຼັງຈາກກົດປຸ່ມສະແດງ, ຈະປະກົດ Statement ຂອງທ່ານດັ່ງຮູບ

5. ແນະນຳການນຳໃຊ້

5.3 ເບິ່ງ Statement ຂອງ ຂອງພະນັກງານປະຈຳສາຂາ(Mobile)



ຄໍາອະທິບາຍ

1. ເລື່ອນລົງມາລຸ່ມສຸດຈະປະກົດເຫັນສ່ວນສະຫຼຸບຂອງ Statement

5. ແນະນຳການນຳໃຊ້

5.4 ປຸງລະຫັດຜ່ານ



JDB Online Statement

ປຸງລະຫັດຜ່ານ

ປຸງລະຫັດຜ່ານ *

ປຸງລະຫັດຜ່ານ *

ປຸງລະຫັດຜ່ານ *

ປຸງລະຫັດ

ຄໍາອະທິບາຍ

ໜ້າການປຸງລະຫັດຜ່ານ

ທະນາຄານຮ່ວມມືພັດທະນາ ສຳນັກງານໃຫຍ່
ເລກທີ 82, ຖະໜົນບ້ານຊ້າງ, ເມືອງຈັນທະບູລີ, ນະຄອນຫຼວງວຽງຈັນ, ສປປ ລາວ

ສາຍໂທ: 1499
Copyright © 2018 Joint Development Bank

5. ແນະນຳການນຳໃຊ້

5.4 ປຸງລະຫັດຜ່ານ



ຄຳອະທິບາຍ

1. ຖ້າລະຫັດທີ່ຢືນຢັນບໍ່ຕົງກັບລະຫັດໃໝ່ຈະປະກົດຄຳເຕືອນອອກມາດັ່ງຮູບ

5. ແນະນຳການນຳໃຊ້

5.4 ປຸງລະຫັດຜ່ານ (Mobile)



ຄຳອະທິບາຍ

ໜ້າການປຸງລະຫັດຜ່ານ

5. ແນະນຳການນຳໃຊ້

5.4 ປຸງລະຫັດຜ່ານ (Mobile)



ຄຳອະທິບາຍ

1. ປ້ອນລະຫັດເກົ່າ
2. ປ້ອນລະຫັດໃໝ່
3. ຢືນຢັນລະຫັດໃໝ່

5. ແນະນຳການນຳໃຊ້

5.4 ປຸງລະຫັດຜ່ານ (Mobile)



ຄຳອະທິບາຍ

1. ສະແດງລະຫັດເກົ່າ
2. ສະແດງລະຫັດໃໝ່
3. ສະແດງລະຫັດທີ່ຢືນຢັນ

5. ແນະນຳການນຳໃຊ້

5.1 ເບິ່ງ Statement ຂອງ ຂອງພະນັກງານປະຈຳສາຂາ(Mobile)



ຄໍາອະທິບາຍ

1. ຖ້າລະຫັດທີ່ຢືນຢັນບໍ່ຕົງກັບ
ລະຫັດໃໝ່ຈະປະກົດຄຳເຕືອນ
ອອກມາດັ່ງຮູບ